acción del
Banco de Chile

Precios 2005

Valores Nominales	Acción	ADS
Al inicio del ejercicio	$ 35,60	US$ 37,75
Al cierre del ejercicio	$ 34,50	US$ 40,01
Precio cierre registro (11/03/2005)	$ 36,90	US$ 35,40
Precio ex-dividendo (14/03/2005)	$ 35,25	US$ 35,50
Mayor precio en el año	$ 37,80	US$ 42,19
Menor precio en el año	$ 32,00	US$ 33,17

El monto promedio diario transado en acciones y ADR de Banco de Chile aumentó en 39% durante el año 2005.

El objetivo financiero global de Banco de Chile es el de proporcionar a sus accionistas un retorno competitivo a su inversión.

El retorno de la acción es el reflejo de la variación de su precio de mercado y de los pagos de dividendos. Banco de Chile tiene como propósito el mantener una sólida base de ingresos, a la vez que potenciar el valor de la acción a través del manejo de los riesgos, la eficiencia de los procesos y la optimización de la estructura de capital.

La acción de Banco de Chile, de serie única, se transa en las bolsas locales y en las de Madrid (en su plataforma Latibex), Londres y Nueva York; en las dos últimas, bajo la forma de ADS (American Depositary Shares). Cada ADS equivale a 600 acciones de Banco de Chile.

Durante el año 2005, el volumen equivalente de acciones de Banco de Chile transadas en bolsas extranjeras acumuló cerca de un 16% del total general de acciones transadas.

	Chile	Nueva York	Madrid	Londres
Instrumento Transado	Acciones	ADS	Acciones	ADS
Nemotécnico	CHILE	BCH	XBCH	BODD
Depositario /Entidad de Enlace		JP Morgan Chase Bank	Santander Central Hispano Investment S.A.	JP Morgan Chase Bank/ Deutsche Bank

Precio de la Acción Banco de Chile e Índice de Precios Selectivos de Acciones chilenas

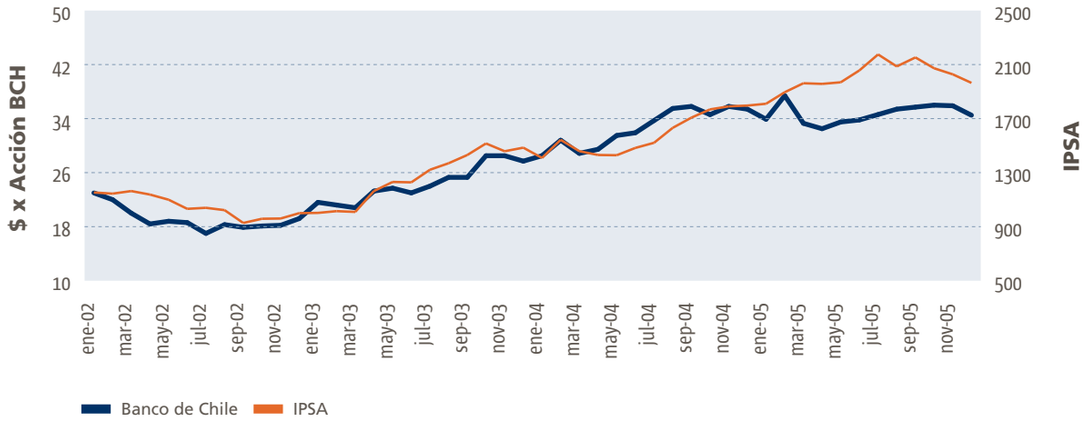

Precio ADR Banco de Chile e Índice S&P 500

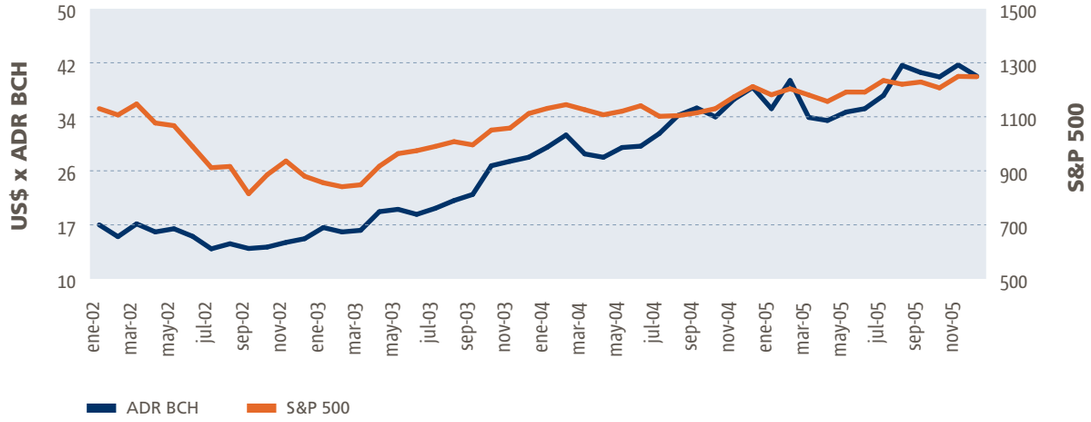

Comportamiento de la Acción Banco de Chile en 2005

Al cierre del año 2005, el precio de la acción de Banco de Chile fue $ 34,50 lo que corresponde a un valor de mercado para la compañía, a igual fecha, de $ 2.349 mil millones. Este valor refleja una reducción de 2,5% con respecto al precio de cierre del año anterior. El máximo precio alcanzado en el año por la acción fue de $ 37,80, un 18% superior al precio mínimo registrado. Por su parte, el precio del ADR de Banco de Chile alcanzó un máximo de US$ 42,19 y cerró el año mostrando un aumento en doce meses de 6%, por sobre el crecimiento, en igual período, de índices comparables como es el caso del S&P 500.

Dividendo y Retorno para los Accionistas

En Junta de Accionistas efectuada el 17 de marzo del 2005 se aprobó la distribución del 100% de la utilidad final obtenida en el ejercicio del año 2004. De esta forma, se repartió un dividendo de $ 2,2993 por acción. El correspondiente retorno por dividendos fue así equivalente a un 8%, considerando el precio de la acción ex-dividendo del año 2004, año en que se generó la utilidad a repartir.

En el año 2005, el retorno total real de la acción Banco de Chile correspondiente al ejercicio 2004, percibido durante el 2005 fue de un 31,1%. Este valor corresponde a una apreciación real de 23,1% en el precio de la acción durante el período comprendido entre las fechas ex-dividendo de los años 2004 (15 de marzo, 2004) y 2005 (14 de marzo, 2005), más el retorno por dividendo correspondiente a la gestión del año 2004, equivalente a un 8,0% del precio ex-dividendo de dicho año.

El indicador de Precio/Valor Libro, al cierre del 2005, alcanzó 3,95 veces, y el índice de Precio/Utilidad cerró el año en 13 veces.

acción del
Banco de Chile

Índice de Capitalización

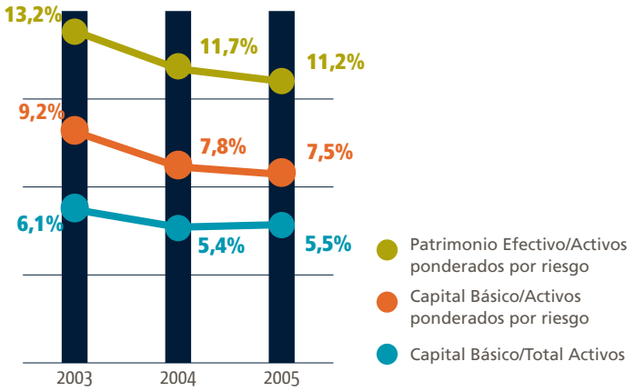

Monto Transado
Acción + ADS Banco de Chile

(Promedio diario nominal millones de $)

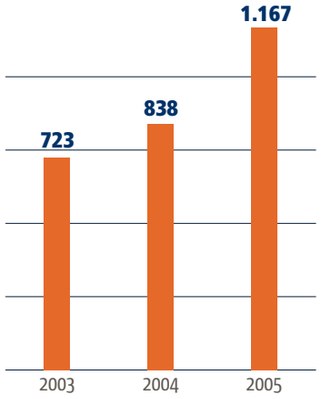

Por su parte, el monto promedio diario transado durante el año 2005 alcanzó un equivalente de $ 1.167 millones, el que incluye tanto las acciones transadas localmente, como su equivalente en ADS. Este valor representa un aumento de 39% en relación al monto transado en 2004, explicado principalmente por el aumento en el número de acciones disponibles en el mercado producto de la recolocación de acciones de propia emisión previamente adquiridas.

Capital Accionario y Requerimiento de Adecuación de Capital

El capital pagado al 31 de diciembre de 2005 está representado por 68.079.783.605 acciones nominativas, de una misma serie, sin valor nominal.

	Millones de $
Capital pagado	512.371
Reservas	83.883
Otras Cuentas Patrimoniales	- 1.872
Total Capital y Reservas	594.382

El ratio de Capital Básico (Capital + Reservas) a Activos Totales, al cierre del 31 de diciembre de 2005, fue de 5,5%, por sobre el 3% mínimo exigido por la Ley de Bancos. Por otra parte, la misma Ley establece como requerimiento mínimo una razón de Patrimonio Efectivo a Activos Ponderados por Riesgo de 8%.

En consideración a que la fusión de Banco de Chile con Banco de A. Edwards, materializada el 1 de enero de 2002, tuvo como resultado una participación de mercado en colocaciones superior al 15%, la Superintendencia de Bancos e Instituciones Financieras, tal como lo contempla el artículo 37 bis de la Ley General de Bancos, estableció que el banco fusionado debía mantener un ratio de Patrimonio Efectivo a Activos Ponderados por Riesgo de, al menos, 10%. Este valor es igual al exigido por dicha Superintendencia como uno de los requisitos para que una institución financiera sea clasificada en Nivel A de Solvencia por dicho organismo regulador. Para Banco de Chile, al cierre del año 2005, dicho ratio era de 11,2%.

Indicadores por acción

	2005	2004	2003
Margen Bruto ($)	**7,62**	7,33	6,51
Resultado antes de Impuesto ($)	**2,97**	2,67	2,25
Utilidad Neta ($)	**2,65**	2,38	2,04
Dividendo repartido en el año ($)	**2,38**	2,04	0,83
Precio/Utilidad (veces)	**13,00**	15,40	14,44
Precio/Valor Libro (veces)	**3,95**	4,50	3,34

Valores reales al 31 de diciembre de 2005
Total acciones Banco de Chile: 68.079.783.605
Para el cálculo del año 2004 se consideraron 66.378 millones de acciones, netos del Programa de Recompra de Acciones Banco de Chile